

# INFORMACJA O STANIE REALIZACJI ZADAŃ OŚWIATOWYCH

**Samorządowa Administracja Placówek Oświatowych**

**w Czerwonaku**

**rok szkolny 2023/2024**

# I. ORGANIZACJA PRACY SZKÓŁ I PRZEDSZKOLI W GMINIE

## 1. ŻŁOBKI, PUBLICZNE I NIEPUBLICZNE PLACÓWKI OŚWIATOWE – wg. stanu 30.09.2023 r.

NAZWA PLACÓWKI	LICZBA MIEJSC			LICZBA DZIECI			LICZBA ODDZIAŁÓW		
	Ż	P	S	Ż	P	S	Ż	P	S
Żłobek „Pod Zielonym Jamniczkiem”	33			32					
Żłobek GUGULANDIA	31			31					
„Wesołe Smyki”	18			18					
Żłobek Biały Domek	20			18					
Żłobek Akademia Maluchów	26			26					
Żłobek Skarbuś	10			10					
Żłobek Bańka Mydlana	20			10					
Żłobek „Wesołe Smyki” Oddział Czerwona A	23			18					
Żłobek „Wesołe Smyki” Oddział Czerwona B	20			17					
Gminne Przedszkole im. Dzieci z Leszczynowej Górki w Czerwonym		100			95			4	
Gminne Przedszkole Nr 1 "Bajkowe Ludki" w Koziegłównach		150			147			6	
Gminne Przedszkole Nr 2 im. Krasnala Hałabały w Koziegłównach		150			148			6	

Przedszkole Niepubliczne "Skrzat" w Koziegłowach		133			92		5	
Przedszkole Niepubliczne Czarodziejski Zamek w Owińskach		75			44		3	
Niepubliczne Przedszkole Artystyczne im. św. Cecylii w Kicinie		60			54		4	
Niepubliczne Przedszkole „Wesołe Smyki" w Miękowie		32			32		2	
Publiczne Przedszkole Bańka Mydlana w Czerwonaku		150			120		5	
Przedszkole Publiczne Akademia Odkrywców w Bolechowie		85			85		4	
Przedszkole Niepubliczne EDUCANDI w Miękowie		45			35		3	
Przedszkole RUBI w Czerwonaku		200			181		8	
Przedszkole Prywatne Akademia Maluchów w Koziegłowach		25			24		2	
Niepubliczny Terapeutyczny Punkt Przedszkolny „Nie bój żaby”		8			8		1	
Szkoła Podstawowa w Bolechowie-Osiedlu			0		0	198	0	9
Szkoła Podstawowa w Czerwonaku			0		0	471	0	22
Zespół Szkolno-Przedszkolny w Owińskach		95	0		70	319	3	17
Szkoła Podstawowa w Koziegłowach			0		0	845	0	37
Szkoła Podstawowa w Kicinie			0		0	385	0	17
RAZEM:	201	1308	0	180	1127	2218	56	102
RAZEM DZIECI/UCZNIÓW:	(Ż/180; P/1127; SP/2218)							

## 2. GMINNE PLACÓWKI OŚWIATOWE – informacje ogólne

NAZWA PLACÓWKI	DYREKTOR	GODZINY PRACY placówka/sekretariat
Gminne Przedszkole Nr 1 „Bajkowe Ludki” w Koziegłowach	Maria Nowak	6:00 – 17:00
Gminne Przedszkole Nr 2 im. Krasnala Hałabały w Koziegłowach	Beata Kodabska	6:00 – 17:00
Gminne Przedszkole im. „Dzieci z Leszczynowej Górki” w Czerwonaku	Ilona Illmer	6:00 – 17:00
Szkoła Podstawowa im. Hansa Christiana Andersena w Bolechowie-Osiedlu	Marzena Zmyśna	szkoła 7:00 – 16:45 sekret. 7:00 – 15:00
Szkoła Podstawowa im. Augusta Cieszkowskiego w Kicinie	Dariusz Freudenreich	szkoła 6:30 – 17:00 sekret. 7:00 – 15:00
Szkoła Podstawowa im. Józefa Wybickiego w Czerwonaku	Magdalena Zielenkiewicz	szkoła 6:30 – 16:30 sekret. 7:00 – 15:00
Zespół Szkolno-Przedszkolny w Owińskach	Justyna Kurzawa	szkoła 6:30 – 17:00 sekret. 7:00 – 15:00
Szkoła Podstawowa im. gen. Stefana Roweckiego „Grota” w Koziegłowach	Jarosław Kłosiński	szkoła 6:00 – 17:00 sekret. 7:30 – 17:00 x 1 7:30 – 15:15 x 4

### 3. KADRA W GMINNYCH JEDNOSTKACH – ADMINISTRACJA I OBSŁUGA wg. stanu na 30.09.2023 r.

PLACÓWKA	OBSŁUGA	ADMINISTRACJA	Średnia liczba uczniów przypadająca na 1 etat O i A
	Etaty	Etaty	Ucz/Eta
Przedszkole nr 1 w Kozięglówach	10,0	1,0	13
Przedszkole nr 2 w Kozięglówach	10,0	1,0	13
Przedszkole w Czerwonaku	6,5	1,0	13
Szkoła Podstawowa w Bolechowie-Osiedlu	6,5	1,0	26
Zespół Szkolno-Przedszkolny w Owińskach	12,0	2,0	28
Szkoła Podstawowa w Czerwonaku	12,0	2,0	34
Szkoła Podstawowa w Kozięglówach	19,0	2,8	39
Szkoła Podstawowa w Kicinie	6,6	2,0	45
	82,6	12,8	Śr.:28

PLACÓWKA	ETATY PRZELICZENIOWE NAUCZYCIELI	ŚREDNIA LICZBA NAUCZYCIELI PRZYPADAJĄCYCH NA 1 ETAT O i A
<b>Przedszkole nr 1 w Koziegłowach</b>	12,86	1
<b>Przedszkole nr 2 w Koziegłowach</b>	12,65	1
<b>Przedszkole w Czerwonaku</b>	9,77	1
<b>Szkoła Podstawowa w Bolechowie- Osiedlu</b>	24,02	3
<b>Zespół Szkolno-Przedszkolny w Owińskach</b>	48,17	3
<b>Szkoła Podstawowa w Czerwonaku</b>	57,29	4
<b>Szkoła Podstawowa w Koziegłowach</b>	94,41	4
<b>Szkoła Podstawowa w Kicinie</b>	49,39	6

## 4. LICZBA OSÓB URODZONYCH W LATACH 2006-2023 WG. EWIDENCJI LUDNOŚCI W POSZCZEGÓLNYCH OBWODACH SZKOLNYCH (aktualizacja- stan na 31.12.2023r.)

Wiek		18	17	16	15	14	13	12	11	10	9	8	7	6	5	4	3	2	1
Rok urodzenia		2006	2007	2008	2009	2010	2011	2012	2013	2014	2015	2016	2017	2018	2019	2020	2021	2022	2023
SZKOŁY	SP BOLECHOWO-O	29	47	34	39	40	29	34	28	35	29	29	27	24	21	30	17	24	17
	SP CZERWONAK	73	77	80	66	77	72	75	73	52	57	69	60	69	39	43	50	32	34
	SP OWIŃSKA	53	56	44	60	66	52	78	32	55	46	54	47	43	38	50	38	33	27
	SP KOZIEGŁOWY	114	96	157	139	151	135	134	121	142	141	119	117	115	108	93	83	76	64
	SP KICIN	46	40	51	51	45	41	37	42	34	42	29	32	27	26	30	28	17	28
	Suma	315	316	366	355	379	329	358	296	318	315	300	283	278	232	246	216	182	170

5. Liczba uczniów w publicznych placówkach oświatowych prowadzonych przez Gminę Czerwonak w latach 2015-2023 wg. stanu na 30.09.

	2015	2016	2017	2018	2019	2020	2021	2022	2023	Średnia
Przedszkole w Czerwonaku	93	91	93	93	92	92	91	96	95	93
Przedszkole w Owińskach	95	95	86	72	65	88	- (72)	- (85)	- (70)	84 (76)
Przedszkole nr 1 w Koziegłowach	150	149	165	147	147	148	143	141	147	149
Przedszkole nr 2 w Koziegłowach	115	157	160	145	144	120	141	144	148	142
SP w Bolechowie	189	180	239	245	220	202	209	203	198	209
SP w Czerwonaku	376	388	589	573	490	509	510	497	471	489
SP w Kicinie	402	412	408	425	416	414	393	414	385	408
SP w Koziegłowach	772	714	1 038	1049	951	989	981	982	845	925
SP w Owińskach	242	233	260	299	325	306	- (314)	- (311)	- (319)	278 (315)
ZSP w Owińskach	-	-	-	-	-	-	386	396	389	390
Suma	2434	2419	3038	3048	2 850	2 868	2854	2873	2678	-

## 6. Średnia liczebność oddziałów w placówkach oświatowych w Gminie Czerwonak w latach 2015-2023 wg. stanu na 30.09.2023r.

	2015	2016	2017	2018	2019	2020	2021	2022	2023	Średnia
<b>Przedszkole w Czerwonaku</b>	24	23	23	23	23	23	23	24	24	<b>23</b>
<b>Przedszkole w Owińskach</b>	24	24	22	24	22	22	- (24)	- (21)	- (23)	<b>(23)</b>
<b>Przedszkole nr 1 w Koziegłowach</b>	25	25	24	25	25	25	24	24	25	<b>25</b>
<b>Przedszkole nr 2 w Koziegłowach</b>	23	22	23	24	24	24	24	24	25	<b>24</b>
<b>SP w Bolechowie</b>	21	20	20	20	18	18	19	20	22	<b>20</b>
<b>SP w Czerwonaku</b>	20	20	22	21	20	20	21	22	21	<b>21</b>
<b>SP w Kicinie</b>	20	22	19	19	20	21	22	23	23	<b>21</b>
<b>SP w Koziegłowach</b>	23	22	23	23	22	23	23	24	23	<b>23</b>
<b>SP w Owińskach</b>	19	19	19	19	19	19	- (20)	- (19)	- (19)	<b>(19)</b>
<b>ZSP w Owińskach</b>	-	-	-	-	-	-	20	20	20	<b>20</b>
<b>Średnia</b>	<b>22</b>	<b>22</b>	<b>22</b>	<b>22</b>	<b>21</b>	<b>22</b>	<b>20</b>	<b>20</b>	<b>20</b>	<b>x</b>

**7. Średnia liczba uczniów przypadająca na 1 etat nauczycielski w Gminie Czerwonak w latach 2015-2023 wg. stanu na 30.09.23r.**

	2015	2016	2017	2018	2019	2020	2021	2022	2023	Średnia
<b>Przedszkole w Czerwonaku</b>	9	10	10	9	8	9	8	11	8	<b>9</b>
<b>Przedszkole w Owińskach</b>	10	10	9	8	9	10	- (10)	-	-	-
<b>Przedszkole nr 1 w Koziegłowach</b>	12	11	11	11	10	11	13	13	11	<b>11</b>
<b>Przedszkole nr 2 w Koziegłowach</b>	9	10	11	12	11	10	10	10	12	<b>10</b>
<b>SP w Bolechowie</b>	10	3	9	9	8	9	9	9	8	<b>8</b>
<b>SP w Czerwonaku</b>	11	11	10	9	9	9	9	9	8	<b>9</b>
<b>SP w Kicinie</b>	12	12	10	10	10	9	9	10	8	<b>8</b>
<b>SP w Koziegłowach</b>	13	12	11	11	11	11	11	12	9	<b>12</b>
<b>SP w Owińskach</b>	11	11	9	9	9	9	- (10)	-	-	-
<b>ZSP w Owińskach</b>	-	-	-	-	-	-	10	10	8	<b>9</b>
<b>Średnia</b>	<b>12</b>	<b>10</b>	<b>10</b>	<b>10</b>	<b>9</b>	<b>10</b>	<b>10</b>	<b>11</b>	<b>9</b>	<b>x</b>

## 8. Średnia liczba etatów nauczycielskich przypadająca na oddział w Gminie Czerwonak w latach 2015-2023 wg. stanu na 30.09.23r.

	2015	2016	2017	2018	2019	2020	2021	2022	2023	Średnia
<b>Przedszkole w Czerwonaku</b>	2,5	2,3	2,3	2,8	2,8	2,5	3,0	2,3	2,4	2,5
<b>Przedszkole w Owińskach</b>	2,4	2,4	2,4	2,9	2,5	2,1	-	-	-	2,5
<b>Przedszkole nr 1 w Koziegłównach</b>	2,1	2,3	2,2	2,2	2,4	2,3	1,9	1,9	2,1	2,2
<b>Przedszkole nr 2 w Koziegłównach</b>	2,5	2,2	2,1	2,1	2,2	2,4	2,4	2,5	2,1	2,3
<b>SP w Bolechowie</b>	2,2	3,1	2,3	2,2	2,2	2,1	2,2	2,3	2,7	2,4
<b>SP w Czerwonaku</b>	1,9	1,9	2,2	2,3	2,4	2,2	2,4	2,5	2,6	2,3
<b>SP w Kicinie</b>	1,7	1,9	1,9	1,9	2,0	2,2	2,2	2,3	2,9	2,1
<b>SP w Koziegłównach</b>	1,8	1,9	2,1	2,0	2,1	2,0	2,0	2,1	2,6	2,1
<b>SP w Owińskach</b>	1,7	1,8	2,1	2,0	2,2	2,1	-	-	-	2,0
<b>ZSP w Owińskach</b>	-	-	-	-	-	-	2,0	2,4	2,8	2,4
<b>Średnia</b>	2,2	2,3	2,2	2,3	2,3	2,2	2,3	2,3	2,5	2,3

The background features a series of concentric circles in light gray, some solid and some dashed, creating a ripple effect. In the center, there is a red speech bubble with a white border. The text is written in white, bold, sans-serif font inside the bubble.

## II. ŚRODKI ZEWNĘTRZNE pozyskane w roku szkolnym 2023/24

PROJEKTY, PROGRAMY		
Placówka	Nazwa	Kwota
SP Koziegłowy	Aktywna Tablica	35.000 zł
	SKS	6.000 zł
SP Kicin	SKS- szkolny klub sportowy, organizacja zajęć sportowych dla uczniów, ogólnopolski <i>program</i> upowszechniania sportu wśród dzieci i młodzieży.	projekt nie wymagający wkładu własnego
	Powietrzna Akademia Airly inicjatywa skierowana dla uczniów szkół podstawowych w ramach umożliwienia skutecznej edukacji domowej w zakresie ochrony środowiska i dbałości o lepsze powietrze, którym oddychamy.	projekt nie wymagający wkładu własnego
	„Projekt dla szkół” Nieodpłatne dostarczanie owoców i warzyw lub mleka i przetworów mlecznych do szkoły podstawowej.	projekt nie wymagający wkładu własnego
	Ogólnopolski program profilaktyki czerniaka 2023/2024. Zajęcia edukacyjne wśród uczniów klas VII i VIII.	projekt nie wymagający wkładu własnego
	Ministerstwo Edukacji Narodowej „Razem na świętą”. Projekt niesienia pomocy ludziom w potrzebie, zajęcia edukacyjne, zachęcenie młodzieży do bycia życzliwym i zachęcenie do pomocy i wsparcia innym.	projekt nie wymagający wkładu własnego
	„Partnerstwo dla rodziny” realizowane w ramach Programu Operacyjnego Wiedza Edukacja Rozwój współfinansowanego ze środków Unii Europejskiej w ramach Europejskiego Funduszu Społecznego. Celem projektu było podniesienie kompetencji i profesjonalizacja działań, wsparcie pracowników przedstawicieli instytucji zaangażowanych w realizację ustawy o wspieraniu rodziny i systemie pieczy zastępczej.	projekt nie wymagający wkładu własnego
	„Edukacja Cukrzycowa dla Wychowawców” - Klinika Diabetologii i Otyłości Wieku Rozwojowego w Poznaniu prowadziła edukację cukrzycową dla wychowawców, pedagogów oraz pielęgniarek przedszkoli i szkół, którzy powinni uzyskać informacje dotyczące opieki nad dziećmi z cukrzycą typu 1.	projekt nie wymagający wkładu własnego
	Program wsparcia psychologiczno – pedagogicznego uczniów i nauczycieli. Projekt mający na celu diagnozę problemów uczniów i podział na grupy o różnym nasileniu problemów, następnie opracowywanie modelu wsparcia, a na końcu specjalistyczną pomoc. Projekt realizowany przez Ministerstwo Edukacji i Nauki.	projekt nie wymagający wkładu własnego
	„WF z AWF” – Program Aktywny powrót do szkoły. Celem programu było monitorowanie stanu kondycji fizycznej dzieci i młodzieży oraz wsparcie uczniów w powrocie do pełnej sprawności fizycznej po długotrwałym okresie nauki zdalnej.	projekt nie wymagający wkładu własnego

	Projekt Bankowcy dla Edukacji. Nieodpłatne lekcje z ekonomii i cyberbezpieczeństwa dla uczniów naszej szkoły mające na celu zainteresowanie dzieci ekonomią i przeciwdziałaniu cyberprzemocy i cyberprzestępczości.	<b>projekt nie wymagający wkładu własnego</b>
	TERRA NOSTRA FUNDACJA – „Działania Edukacyjne w placówkach szkolnych – miody i inne produkty pszczelarskie” Projekt przeznaczony dla uczniów w wieku 6-10 lat. Projekt miał na celu przeprowadzenie 45 minutowych zajęć edukacyjnych o życiu pszczoł i produktach pszczelich.	<b>projekt nie wymagający wkładu własnego</b>
	Centrum Edukacji obywatelskiej „Jak reagować na przemoc w klasie” Zajęcia mające na celu rozmowę i uczulenie uczniów na przemoc i nauka reagowania w stanach zagrożenia swojego i innych.	<b>projekt nie wymagający wkładu własnego</b>
	Ogólnopolskie Wybory Książek – akcja czytelnicza - organizowana przez redakcję miesięcznika „Biblioteka w Szkole”. Program ma na celu poznanie prawdziwych gustów czytelniczych dzieci i młodzieży oraz promocję czytania dla rozrywki i przyjemności. Akcja jest apolityczna, oddolna, pozbawiona zewnętrznego finansowania.	<b>projekt nie wymagający wkładu własnego</b>
	Ogólnopolska akcja „Szkoły Pełne Talentów” LIDL Projekt mający na celu doposażenie szkół w potrzebne materiały edukacyjne, rekreacyjne dla uczniów.	<b>projekt nie wymagający wkładu własnego</b>
	Ogólnopolski Program Edukacyjny Trzymaj Formę! - inicjatywa propagująca styl życia o unikalnym dwukierunkowym podejściu: promującym zbilansowane odżywianie połączone z regularną aktywnością fizyczną. Program oparty na założeniu, że aktywny styl życia jest zdrowy, przyjemny i łatwo osiągalny i przystępny finansowo dla każdego.	<b>projekt nie wymagający wkładu własnego</b>
	Projekt #Bezekranowi – projekt mający na celu uświadomienie młodzieży wpływ z długotrwałego korzystania z ekranów na zdrowie oraz promowaniu aktywności na świeżym powietrzu.	<b>projekt nie wymagający wkładu własnego</b>
	„Projektor” - to program społeczny, który inicjuje spotkania studentów z dziećmi w małych miejscowościach od 2001 r. Przez nowe doświadczenia, rozwija poczucie sprawczości i odpowiedzialności społecznej. Celem jest kształtowanie postawy prospołecznej i obywatelskiej.	<b>projekt nie wymagający wkładu własnego</b>
	„Debate Oxfordzka” – Projekt kładzie szczególny nacisk na wykorzystanie debaty oksfordzkiej jako innowacyjnego i wielowymiarowego narzędzia dydaktycznego. Przeznaczony dla starszych uczniów klas szkoły podstawowej.	<b>projekt nie wymagający wkładu własnego</b>
	„Fanstastyczne możliwości” – program profilaktyczny dla klas 5-6 mający na celu opóźnianie inicjacji alkoholowej oraz zmniejszanie problemów alkoholowych wśród nastolatków wchodzących w okres dojrzewania.	<b>projekt nie wymagający wkładu własnego</b>
	Projekt „ Wszystkie dzieci zbierają elektrośmieci”. Projekt mający na celu zwrócenie uwagi młodzieży na środowisko przyrodnicze, zbierając i utylizując elektroodpady.	<b>projekt nie wymagający wkładu własnego</b>

	Projekt TALIS – projekt skierowany do nauczycieli. To jeden z największych edukacyjnych programów badawczych na świecie i jednocześnie jedyne badanie o tej skali w pełni poświęcone organizacji, sposobom i warunkom pracy nauczycieli i dyrektorów szkół. O unikatowym charakterze badania świadczy zarówno jego zasięg oraz tematyka, jak i sposób pozyskiwania materiału badawczego. Źródłem danych nie są regulacje prawne i dane statystyczne dotyczące oświaty. W badaniu TALIS na postawione we wstępie pytania odpowiadają sami nauczyciele i dyrektorzy szkół, pokazując realia pracy kadry pedagogicznej i kadry kierowniczej szkół z ich perspektywy. W 2024 roku odbywa się czwarta edycja badania TALIS.	projekt nie wymagający wkładu własnego
	ENEA – Akademia Talentów – projekt mający pokazać uczniom ich talenty. Test Gallupa pozwala na poznanie swoich głównych talentów i predyspozycji. Zwiększa samoświadomość, pomaga lepiej zrozumieć własne zachowania i motywacje. Umożliwia efektywniejsze wykorzystanie mocnych stron w karierze i życiu osobistym	projekt nie wymagający wkładu własnego
	Sportowe Talenty - Jego celem jest zdiagnozowanie poziomu kondycji fizycznej dzieci w polskich szkołach oraz wyszukiwanie najbardziej utalentowanych sportowo uczniów. Fundamentem programu jest koncepcja sprawności fizycznej warunkującej zdrowie (Health Related Fitness), zaś narzędziem pozwalającym na operacjonalizację działań platforma informatyczna SportoweTalenty.pl - udostępniona nauczycielom w celu wprowadzania i monitorowania wyników pomiarów somatycznych i badań sprawnościowych przeprowadzanych podczas lekcji wychowania fizycznego.	projekt nie wymagający wkładu własnego
<b>SP Czerwonak</b>	„Zmieniam postawę ciała aktywnie, jeśli do sportu podchodzę pozytywnie” – operator programu SZK „Wielkopolska”	wynagrodzenie dla nauczyciela 70 zł brutto – 60 -min. zajęć
	„Puchar Tymbarku” - zdobycie nagrody głównej m.in. w postaci bonu na zakup sprzętu i akcesoriów sportowych	5.000 zł
<b>ZSP Owińska</b>	PSE Wzmocnij Swoje otoczenie – zakup defibrylatorów oraz monitoringu wewnętrznego w szkole	24.000 zł
	SKS – szkoła wkład własny, ale nauczyciele otrzymują wynagrodzenie z SKS i prowadzące są zajęcia dla uczniów	projekt nie wymagający wkładu własnego

## BUDŻET OBYWATELSKI

Placówka	Nazwa	Kwota
<b>SP Kicin</b>	Szkolny Budżet Obywatelski w naszej szkole - szkoła przystąpiła po raz drugi do projektu „Działamy - program rozwoju edukacji obywatelskiej w Wielkopolsce” realizowanego przez Stowarzyszenie CREO i Stowarzyszenie Metropolia Poznań. W ramach projektu uczniowie uczestniczyli w cyklu warsztatów obywatelskich, a następnie dzięki zdobytej wiedzy będą odpowiedzialni za realizację akcji wolontariackich o charakterze społecznym i obywatelskim.	<b>projekt nie wymagający wkładu własnego</b>

RADA RODZICÓW			
Placówka	Nazwa	Kwota	
<b>Przedszkole w Czerwonaku</b>	- Koncerty	1 200,00	
	- wsparcie Festynu Rodzinnego	800,00	
	- atrakcje z okazji Dnia Dziecka organizowanego na terenie przedszkolnego placu zabaw	2 259,63	
	- doposażenie przedszkola w zabawki i sprzęt na plac zabaw	2 339,66	
	- szkolenia dla nauczycieli	648,00	
	- innowacja „Leszczynowy Ogródek” (środki finansowe na założenie ogrodu skrzynkowego)	3 470,00	
<b>SP Kozięgłowy</b>	Dofinansowanie konkursów, wycieczek, imprez nagród na koniec roku szkolnego	6 304,89 zł	
<b>ZSP Owińska</b>	Organizacja dyskotek oraz baliku karnawałowego dla dzieci, zakup książek na koniec roku szkolnego, zakup podarunków do pierwszoklasistów	5 000,00	
<b>SP Czerwonak</b>	Pozyskanie środków z budżetu RR na zakup nagród dla uczniów na zakończenie roku szkolnego, organizację szkolnych Andrzejek, zakup nowego drzewca do sztandaru, zakup stojaków na rowery, nagród dla uczniów na konkursy gminne, zakup maszynki na przypinki	12 100,00	
<b>SP Bolechowo-Osiedle</b>	Zakup nagród na zakończenie roku szkolnego	1 800,00	
<b>P-1 Kozięgłowy</b>	- Animacje na Dzień Dziecka (dmuchańce)	2 400,00	
	- Dywany do sal przedszkolnych (6 sztuk)	3 450,00	
	- Koszulki dla dzieci z napisem Bajkowe Ludki	1 100,00	

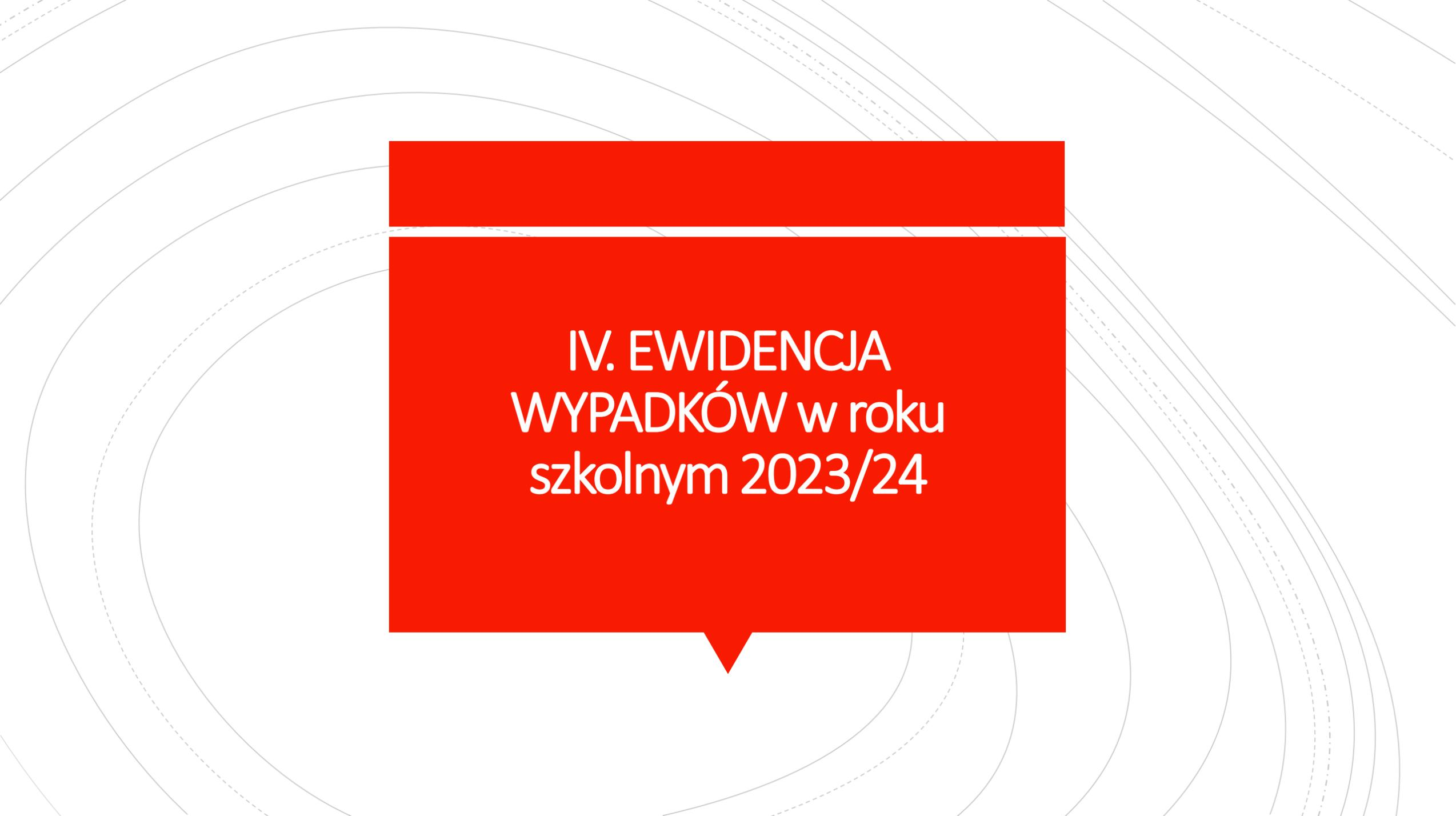
## INNE – w całości finansowane przez podmioty zewnętrzne

Placówka	Nazwa	Kwota
SP Kicin	Szkolna Liga Wolontariacka w Poznańskim Zoo – opieka i zapewnienie wyżywienia Lemurom z Poznańskiego Zoo. Lekcje edukacyjne dla uczniów.	<b>projekt nie wymagający wkładu własnego</b>
	POLSKA AKCJA HUMANITARNA „Godziny Wychowawcze ze Światem” Godziny Wychowawcze ze Światem to cykl co najmniej 8 zajęć, które są pretekstem do dyskusji o bieżących wydarzeniach na świecie oraz wartościach takich jak solidarność, godność ludzka czy sprawiedliwość. Dzięki nim uczniowie i uczennice kształtują postawy otwartości i odpowiedzialności.	<b>projekt nie wymagający wkładu własnego</b>
SP Koziegłowy	VEOLIA- Dofinansowanie do festynu	4 000,00
	Okoliczni Przedsiębiorcy dofinansowanie do imprez szkolnych	3 500,00
ZSP Owińska	Lidl –Talenciaki – nagroda doposażenie świetlicy szkolnej w niezbędne materiały	<b>Projekt nie wymagający wkładu własnego</b>
	Sołectwa- zakup pomocy dydaktycznych i ławek na boisko szkolne: Sołectwo Miekowo 1400 zł (zakup ławek na boisko szkolne) Sołectwo Bolechówko-Potasze 1000 zł(zakup pomocy dydaktycznych) Sołectwo Owińska – 1500 zł (zakup pomocy dydaktycznych)	3 900,00
P Czerwone	Innowacja „Leszczynowy ogródek” (darowizna rzeczowa od Firmy Stena Recycling)	

### III. PRZEPROWADZANE KONTROLE ZEWNĘTRZNE w roku szkolnym 2023/24

Nazwa placówki	Kontrola planowana		Kontrola doraźna	
	temat kontroli	zalecenia	temat kontroli	zalecenia
<b>P-2 w Koziegłowach</b>	Kontrola w zakresie zgodności z przepisami prawa.	brak	brak	brak
<b>SP w Koziegłowach</b>	Sanepid – kontrola czystości	brak	Udzielanie pomocy psychologiczno-pedagogicznej	1.Niezwłoczne pisemne informowanie przez dyrektora rodziców ucznia o ustalonych dla niego formach pomocy. 2. Prowadzenie dzienników ppp.

<b>SP w Czerwonaku</b>	Kontrola placu zabaw – Komisja Rewizyjna Gminy Czerwonak	brak	brak	brak
<b>ZSP w Owińskach</b>	PSSE POZNAŃ - Kontrola obciążenia uczniów ciężarem plecaków	brak	brak	brak
<b>SP w Bolechowie-Osiedlu</b>	brak	brak	1) Powiatowa Stacja Sanitarno-Epidemiologiczna w Poznaniu- kontrola półkolonii zimowych  2) Powiatowa Stacja Sanitarno-Epidemiologiczna w Poznaniu- kontrola półkolonii letnich	bez zaleceń
<b>P Czerwonak</b>	Sanepid – blok żywieniowy	brak	brak	brak
	Sanepid – Higiena warunków i procesów nauczania oraz ocena stanu sanitarno-higienicznego placówki	Dostarczyć pomiary natężenia podstawowego po modernizacji oświetlenia w sali „Biedronki” do 15.11.2023	brak	brak
<b>P nr 1 w Koziegłowach</b>	Kontrola Komisji rewizyjnej w sprawie utrzymania placów zabaw	huśtawki-konik do wymiany	brak	brak
	Kontrola sanitarna z arkusza oceny	brak	brak	brak

The background features a series of concentric circles in light gray, some solid and some dashed, creating a ripple effect. In the center, there is a red speech bubble with a white border. The text is written in white, bold, uppercase letters inside the bubble.

**IV. EWIDENCJA  
WYPADKÓW w roku  
szkolnym 2023/24**

NAZWA PLACÓWKI	DATA WYPADKU	MIEJSCE WYPADKU (korytarz, sala lekcyjna, Hala Sportowa, boisko szkolne itp.)	RODZAJ WYPADKU	UWAGI
SP Kicin	25.04.2024	sala gimnastyczna	złamanie kości paliczka	b/u
	10.04.2024	sala gimnastyczna	wybicie palca	b/u
	10.04.2024	zielona szkoła	wysoka temperatura – karetka- leki zbijające	b/u
SP Koziegłowy	29.03.2023	Boisko szkolne	Uderzenie głową w mur	b/u
	3.10.2023	Sala gimnastyczna	Złamanie palca lewej ręki	b/u
	8.11.2023	Basen	Rozcięcie brody	b/u
	13.11.2023	Sala gimnastyczna	Uraz nadgarstka	b/u
	22.02.2024	Boisko	Złamanie palca lewej ręki	b/u
SP Czerwonak	03.10.23 r.	boisko szkolne	inny	b/u
	27.10.23 r.	sala gimnastyczna	indywidualny	b/u
	06.03.24 r.	sala gimnastyczna	indywidualny	b/u
	21.03.24 r.	sala lekcyjna	indywidualny	b/u
ZSP Owińska	15.09.2023 r.	boisko ze sztuczną nawierzchnią	skaleczenie prawego i lewego łokcia, stłuczenie kolana prawego, stłuczenie stawu skokowego prawego	b/u
	02.10.2023 r.	przyszkolny plac zabaw	stłuczenie czoła i policzka oraz kilku centymetrowe rozcięcie pod okiem	b/u
	12.10.2023	sala zajęć, przedszkole	złamanie lewej ręki	b/u
	06.11.2023	sala lekcyjna	skręcenie i naderwanie stawu łokciowego	b/u
	06.11.2023	sala gimnastyczna	rozcięcie powłok skóry głowy	b/u
	14.01.2024	sala lekcyjna	uraz łuku brwiowego	b/u
	07.12.2023	sala gimnastyczna	złamanie kości	b/u
	30.03.2023	sala zajęć, przedszkole	uraz ręki	b/u
	17.01.2024	hala sportowa Czerwonak	złamanie kości prawej dłoni	b/u
	17.01.2024	hala sportowa Czerwonak	uraz palców dłoni	b/u
	17.04.2024	betonowe boisko szkolne	złamanie lewego nadgarstka	b/u
P nr 2 Koziegłowy	20.05.2024 r.	Plac zabaw	Złamanie ręki	b/u
P nr 1 Koziegłowy	17.10.2023	Sala zabaw	Lekki- złamanie palca prawej stopy	pracownik
	7.10.2023	Droga do pracy	lekki	pracownik
	4.05.2024	Ogród przedszkolny	Lekki- złamanie ręki	dziecko

## V. POMOC PSYCHOLOGICZNO- PEDAGOGICZNA

NAZWA PLACÓWKI	LICZBA UCZNIÓW			
	orzeczenia o kształceniu specjalnym	orzeczenia o nauczaniu indywidualnym	opinie o wczesnym wspomaganiu	Inne opinie
SP Kicin	14	0	85	14
SP w Koziągłowach	18 8- niepełnosprawności	-----	161	18 8- niepełnosprawności
SP Czerwonak	18	3	indywidualizowana ścieżka kształcenia – 2	18
Przedszkole w Czerwonaku	2	0	0	2
P-2 Koziągłowy	1	0	3	1
ZSP Owińska	1	0	2-orzeczenie o niepełnosprawności	1
SP Bolechowo-Osiedle	9	4 (3 szkoła, 1 przedszkole)	47 w tym 2 o ZŚK	9
P-1 w Koziągłowach	3	2	42	3
razem	66	7	295	66

# VI. BUDŻET 2023r.

## 1. Wykonanie.

### WYKONANIE

31.12.2023


WYDATKI

57 754 038,24 zł

DOCHODY

2 471 331,74 zł

57754038,24



WYDATKI

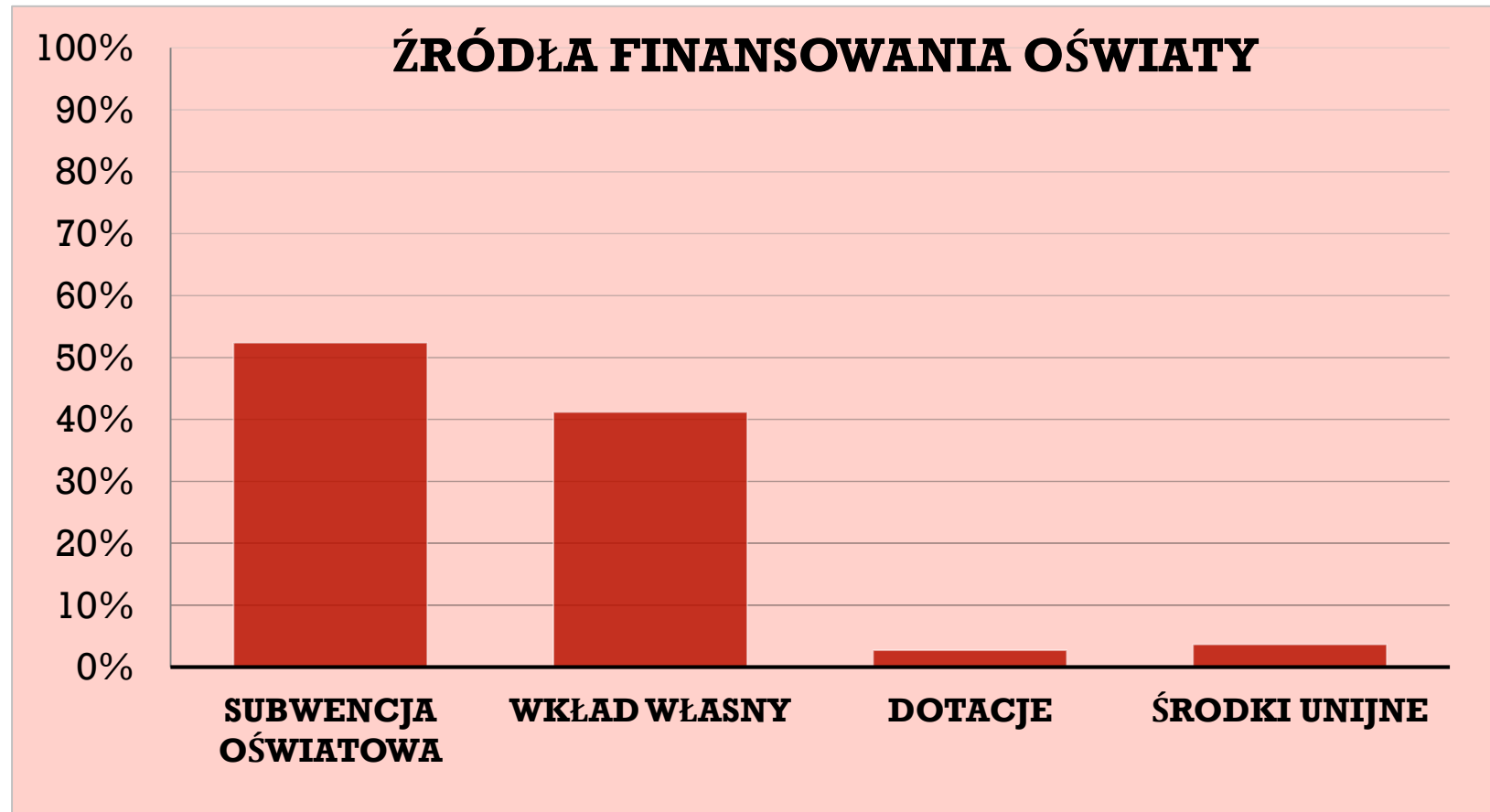
2471331,74



DOCHODY

## 2. ŹRÓDŁA FINANSOWANIA OŚWIATY

WYDATKI 31.12.2023	w tym:				
	subwencja oświatowa	wkład własny	dotacje		środki unijne i projekty zewnętrzne
			przedszkolna	podręczniki, wyprawka szkolna	
57 754 038,24	30 269 827,00	23 780 381,71	1 309 990,00	271 562,49	2 122 277,04
%	52,41%	41,18%	2,74%		3,67%



### 3. SZKOŁY PODSTAWOWE I PRZEDSZKOLA GMINNE

NAZWA PLACÓWKI	SUBWENCJA+ DOTACJA	WYKONANIE WYDATKÓW			
			W tym wynagrodzenia	% subwencji w wynagrodzeniach	% subwencji w planie finansowym
SP Czerwonak	5 433 404,07	8 204 657,95	6 357 762,02	85,46	66,22
ZSP Owińska	3 766 494,29	6 131 957,40	4 625 877,29	76,93	58,03
SP Bolechowo	2 165 871,27	3 426 326,05	2 732 608,05	79,26	63,21
SP Kicin	4 909 318,70	5 962 098,52	4 691 860,82	100	82,34
SP Koziegłowy	10 527 747,32	12 987 983,55	10 205 480,15	100	81,06
Czerwonak	428 387,57	1 768 276,72	1 274 737,05	24,23	24,23
Koziegłowy nr 1	540 050,76	2 542 989,65	1 824 210,89	29,60	21,24
Koziegłowy nr 2	504 557,33	2 346 816,67	1 640 100,60	30,76	21,50
SAPO	3 303 985,94	14 382 931,73	1 385 819,92	100	22,97
RAZEM:	31 579 817,25	57 754 038,24	34 738 456,79	90,91	54,68

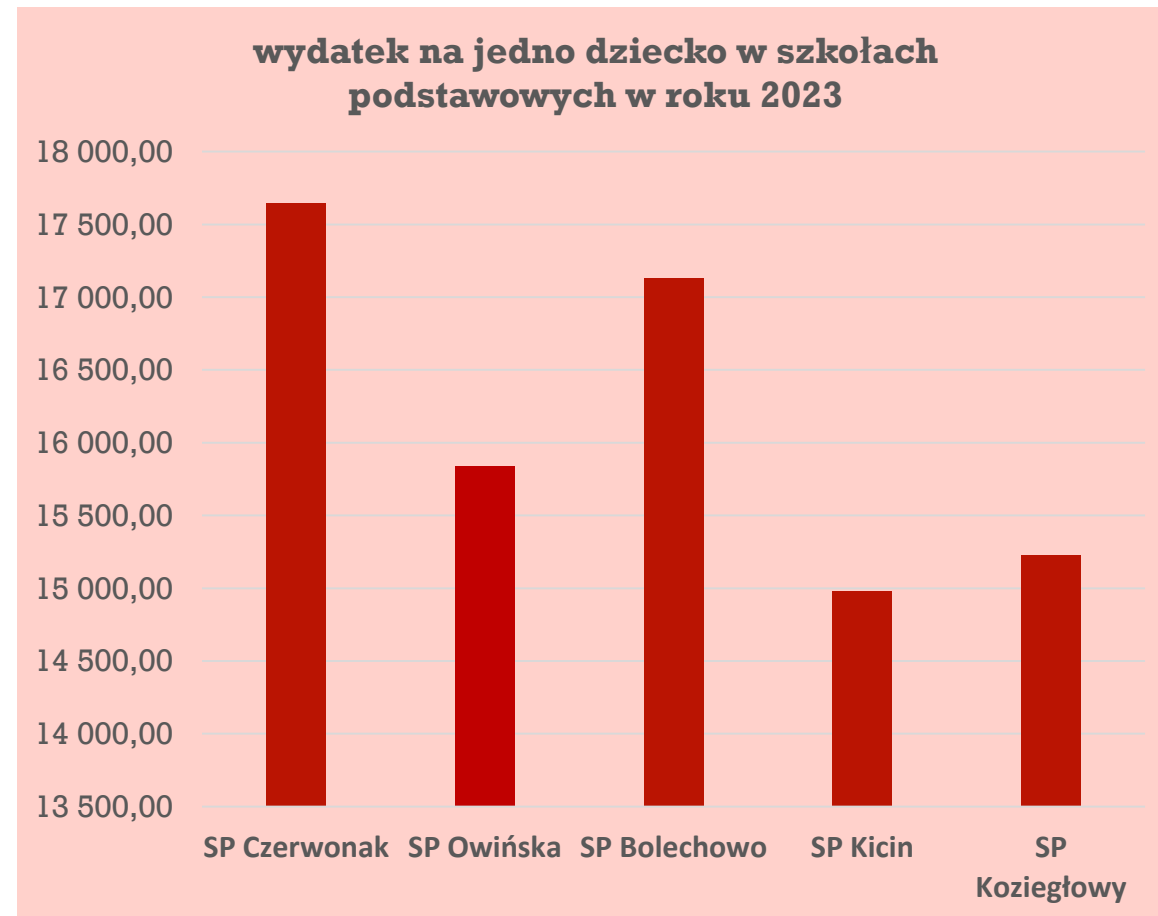
## 4. PRZEDSZKOLA NIEPUBLICZNE I PUBLICZNE

NAZWA PLACÓWKI	WYPŁACONA DOTACJA
Czarodziejski Zamek	706 956,93
Artystyczne św. Cecylii	673 669,50
Skrzat	1 178 771,94
Edukandi	478 819,98
Wesołe Smyki	364 259,32
RUBI	3 488 384,79
Bańka Mydlana	1 951 147,83
Akademia Maluchów	221 861,88
Akademia Odkrywców	1 328 274,74
Nie bój żaby	157 310,81
<b>RAZEM</b>	<b>10 549 457,72</b>

## 5. WYDATKI JST NA JEDNO DZIECKO w roku 2023

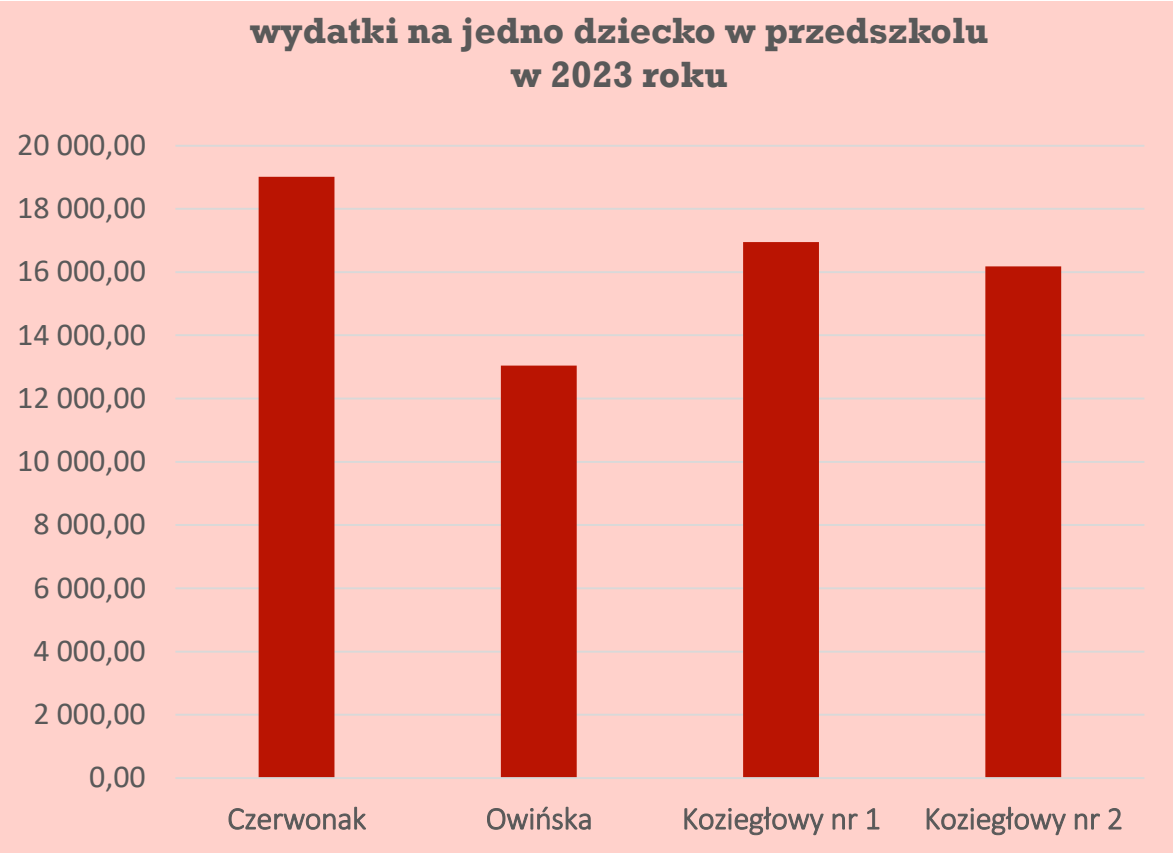
### a) Szkoły podstawowe

NAZWA PLACÓWKI	WYDATKI JST NA 1 DZIECKO	WYDATKI JST NA 1 ODDZIAŁ
SP Czerwonak	17 644,43	356 724,25
SP Owińska	15 836,35	303 685,24
SP Bolechowo	17 131,63	380 702,89
SP Kicin	14 980,15	331 227,67
SP Koziegłowy	15 226,24	341 789,04
Koszt na jedno dziecko w szkołach podstawowych	15 935,67	340 416,33



b) Przedszkola gminne

NAZWA PLACÓWKI	WYDATKI JST NA 1 DZIECKO	WYDATKI JST NA 1 ODDZIAŁ
Czerwonak	19 013,72	442 069,18
Owińska	13 040,02	323 102,75
Koziegłowy nr 1	16 953,26	423 831,60
Koziegłowy nr 2	16 184,94	391 136,11
Koszt na 1 dziecko w przedszkolu gminnym	16 497,60	401 441,65



## 6. DOKSZTAŁCANIE NAUCZYCIELI

PLACÓWKA	kwota na doształcanie
SP CZERWONAK	15 618,00
ZSP OWIŃSKA	12 392,52
SP BOLECHOWO	8 899,76
SP KICIN	5 592,00
SP KOZIEGŁOWY	23 499,21
P.CZERWONAK	4 892,00
P.KOZIEGŁOWY NR 1	5 899,00
P.KOZIEGŁOWY NR 2	3 448,20
RAZEM:	80 240,69

## 7. PROPORCJE PONOSZONYCH WYDATKÓW % w 2023 r.

Placówki oświatowe	WYDATKI	W TYM:		
		wynagrodzenia	wydatki bieżące	inwestycje
SZKOŁY	100%	77,65%	21,44%	0,91%
PRZEDSZKOŁA GMINNE	100%	73,40%	25,29%	1,31%

## 8. BUDŻET – analiza 6 - letnia

ROK	BUDŻET OŚWIATY	w tym:		
		wydatki własne	subwencja + dotacja	Środki na dzieci z Ukrainy
2018	36 471 495,37	13 424 577,10 (37%)	22 518 368,00	
2019	41 255 276,01	17 548 945,06 (43%)	23 579 275,89	
2020	45 065 244,35	19 624 600,63 (44%)	23 648 458,00	
2021	47 084 805,41	19 684 154,85 (42%)	25 046 154,00	
2022	51 392 350,28	21 475 772,81	29 916 577,47	1 436 896,25 zł
2023	57 754 038,24	23 780 381,71(41%)	32 121 941,98	1 851 714,55 zł.

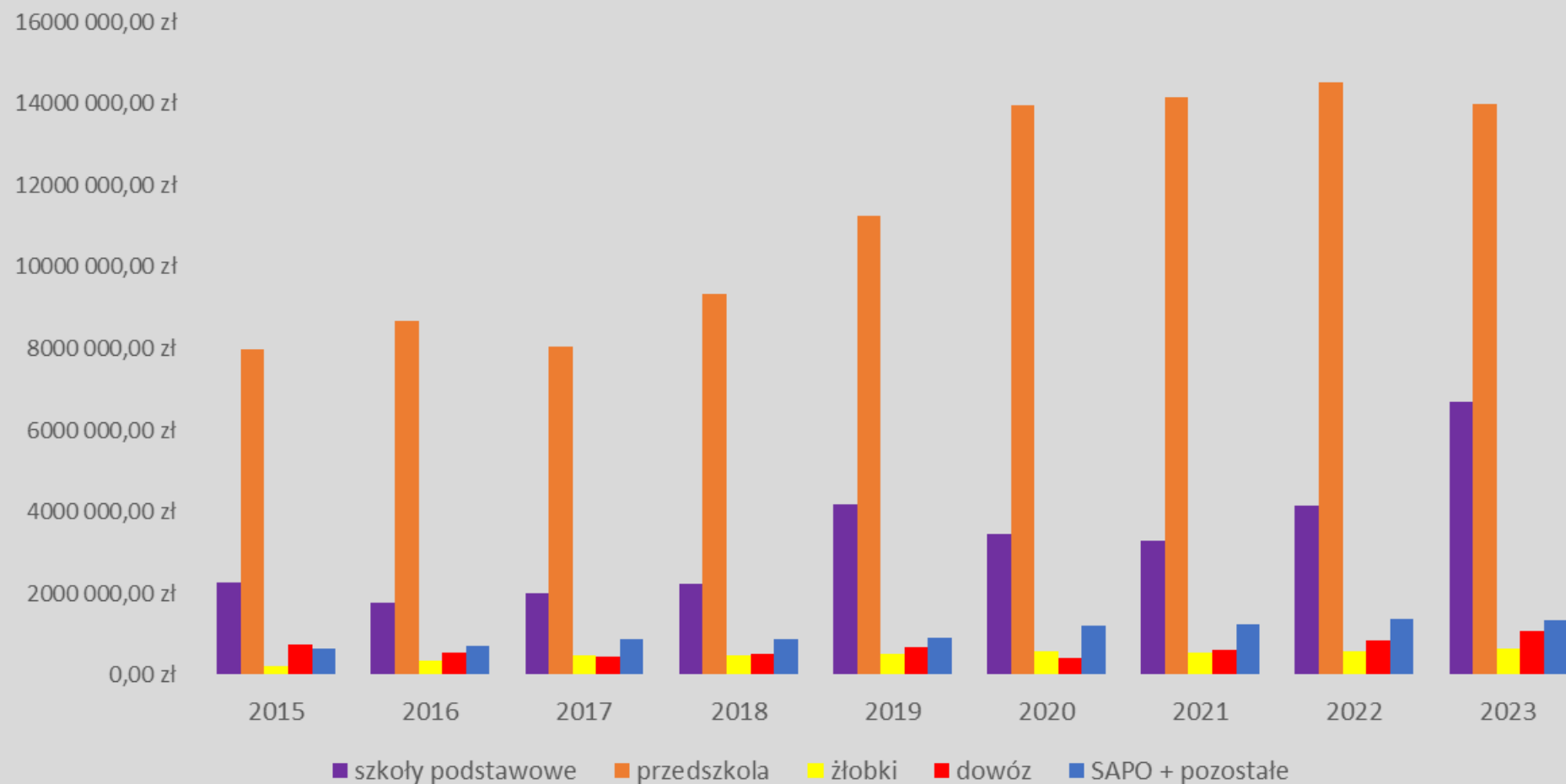
## Budżet oświaty - analiza 6 - letnia



## 9. WYDATKI WŁASNE W ROZBICIU NA ZADANIA W LATACH 2015-2023

ROK	w tym:					
		szkoły podstawowe	przedszkola	żłobki	dowóz	SAPO + pozostałe
<b>2015</b>	11 826 941,00	2 279 203,49	7 983 187,42 (68%)	233 550,00	738 359,96	636 052,10
<b>2016</b>	12 079 884,00	1 780 907,00	8 670 595,36	344 700,00	551 202,43	732 479,16
<b>2017</b>	11 870 319,00	1 991 026,00	8 051 117,81	482 100,00	457 547,31	888 527,98
<b>2018</b>	13 424 577,10	2 222 868,26	9 321 525,29	488 700,00	503 768,00	887 715,55
<b>2019</b>	17 548 945,06	4 188 925,62	11 240 943,40 (64%)	527 400,00	690 720,33	900 955,71
<b>2020</b>	19 624 600,63	3 451 555,81	13 951 698,38	577 800,00	420 575,13	1 222 971,31
<b>2021</b>	19 864 154,85	3 276 597,15	14 143 641,26	558 300,00	633 932,05	1 251 684,39
<b>2022</b>	21 475 772,81	4 144 749,21	14 508 876,05	577 500,00	855 616,57	1 389 030,98
<b>2023</b>	23 780 381,71	6 688 578,00	14 002 818,84	650 100,00	1 081 203,29	1 357 681,58

## WYDATKI WŁASNE W ROZBICIU NA ZADANIA W LATACH 2015-2023



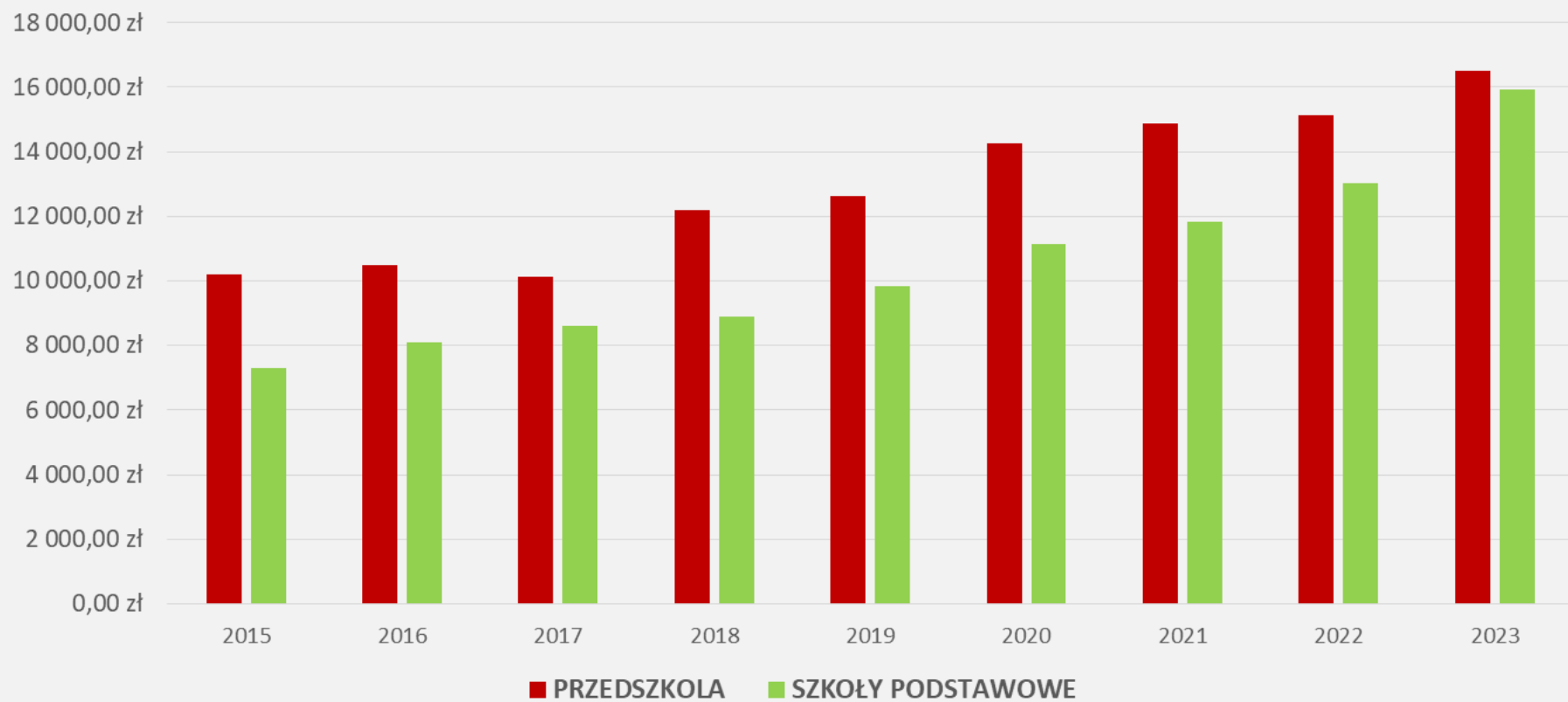
## 10. DOTACJE DO PRZEDSZKOLI PUBLICZNYCH PROWADZONYCH PRZEZ INNY PODMIOT NIŻ JST, PRZEDSZKOLI NIEPUBLICZNYCH I ŻŁOBKÓW W LATACH 2015-2023

ROK	PRZEDSZKOLA	%	ŻŁOBKI	%
2015	3 679 390,29	-----	233 550,00	----
2016	4 226 581,05	14,87	348 580,92	49,25
2017	4 331 939,08	10,25	482 100,00	38,30
2018	5 667 378,06	30,83	488 700,00	1,37
2019	7 843 690,75	38,38	527 400,00	7,93
2020	8 817 958,85	12,42	577 800,00	9,55
2021	8 986 391,98	1,91	558 300,00	-3,38
2022	10 002 374,97	11,31	577 500,00	3,44
2023	10 549 457,72	5,47	650 100,00	12,57

# 11. WYSOKOŚĆ ŚRODKÓW PRZYPADAJĄCYCH NA 1 UCZNIA PRZELICZENIOWEGO w 2023r.

TYP JEDNOSTKI	KWOTA NA 1 UCZNIA PRZELICZENIOWEGO									% wzrost 2019/2020
	2015 r	2016 r	2017 r	2018 r	2019 r.	2020 r.	2021 r	2022 r.	2023 r.	
<b>PRZEDSZKOŁA</b>	10 210,39	10 481,44	10 110,84	12 179,44	12 615,15	14 255,75	14 890,06	15 111,41	16 497,60	9,17%
<b>SZKOŁY PODSTAWOWE</b>	7 299,93	8 089,84	8 618,91	8 890,82	9 853,57	11 151,19	11 846,17	13 011,80	15 935,67	22,47%

### WYSOKOŚĆ ŚRODKÓW PRZYPADAJĄCYCH NA 1 UCZNIA PRZELICZENIOWEGO w 2023r.



12. Dowozy uczniów niepełnosprawnych do szkół i placówek oświatowych

Wyniki przetargu na rok szkolny 2023/2024					
Wykonawca:	od 4.09.do 22 grudnia 2023 r. (79 dni)	od 02.01.do 31 grudnia 2024 r. (185 dni)	całość	Ilość km	stawki
F.U.H. Bartosz Marciniak cz. 1	164 999,40 zł	386 391,00 zł	551 390,40 zł	354 km	5,90 zł
F.U.H. Bartosz Marciniak cz. 2	218 435,00 zł	511 525,00 zł	729 960,00 zł	350 km	7,90 zł
Razem:	383 434,40 zł	897 916,00 zł	1 281 350,40 zł	całość 704 km	
				264 dni	stawka ogólna z przetargu

2023/2024 r. - 81 dzieci i 23 placówki

Dowozy indywidualne:

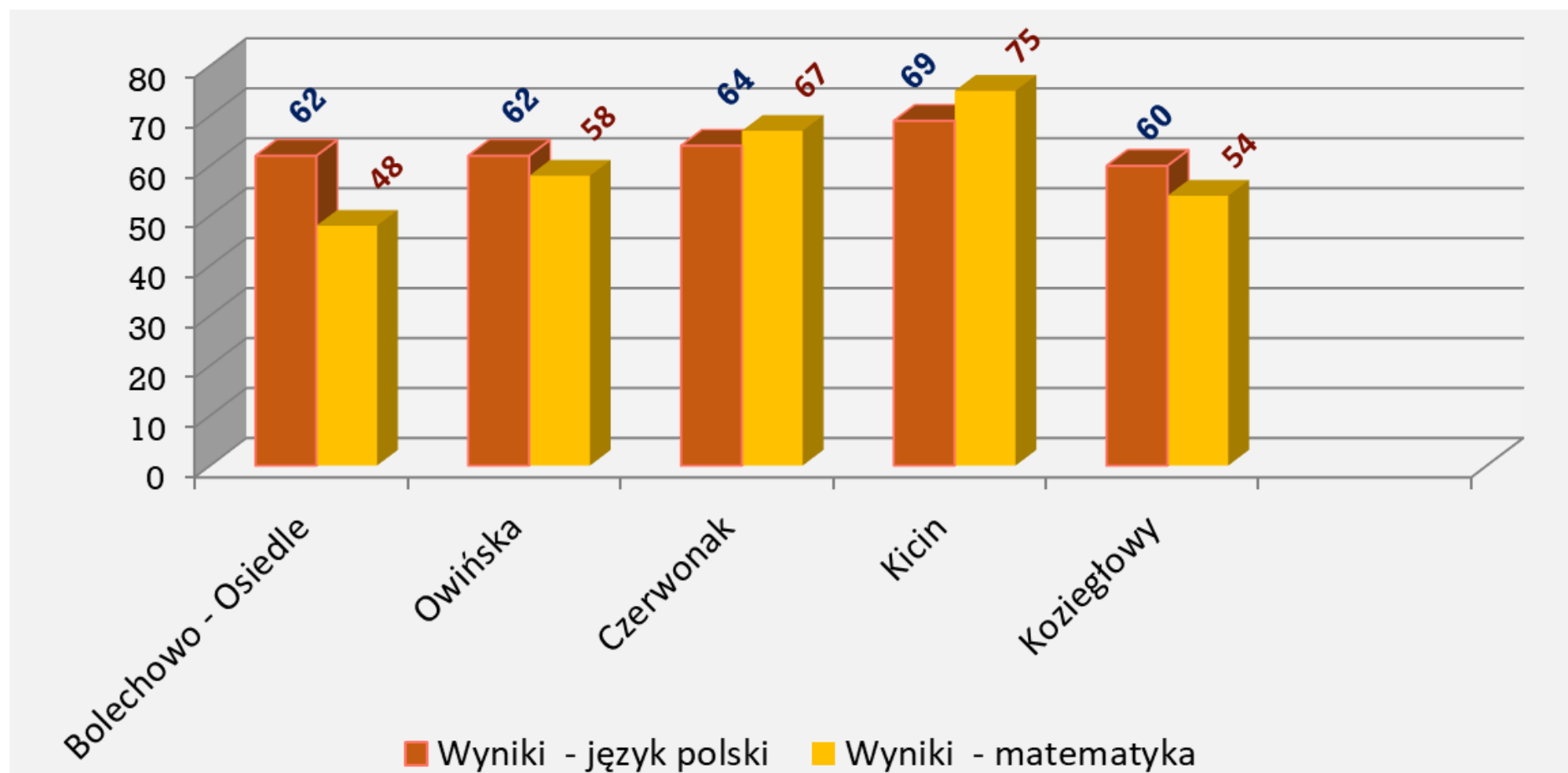
2023 r. - 34 umowy

Wydatki za 2023 r. – **150 315,37 zł**

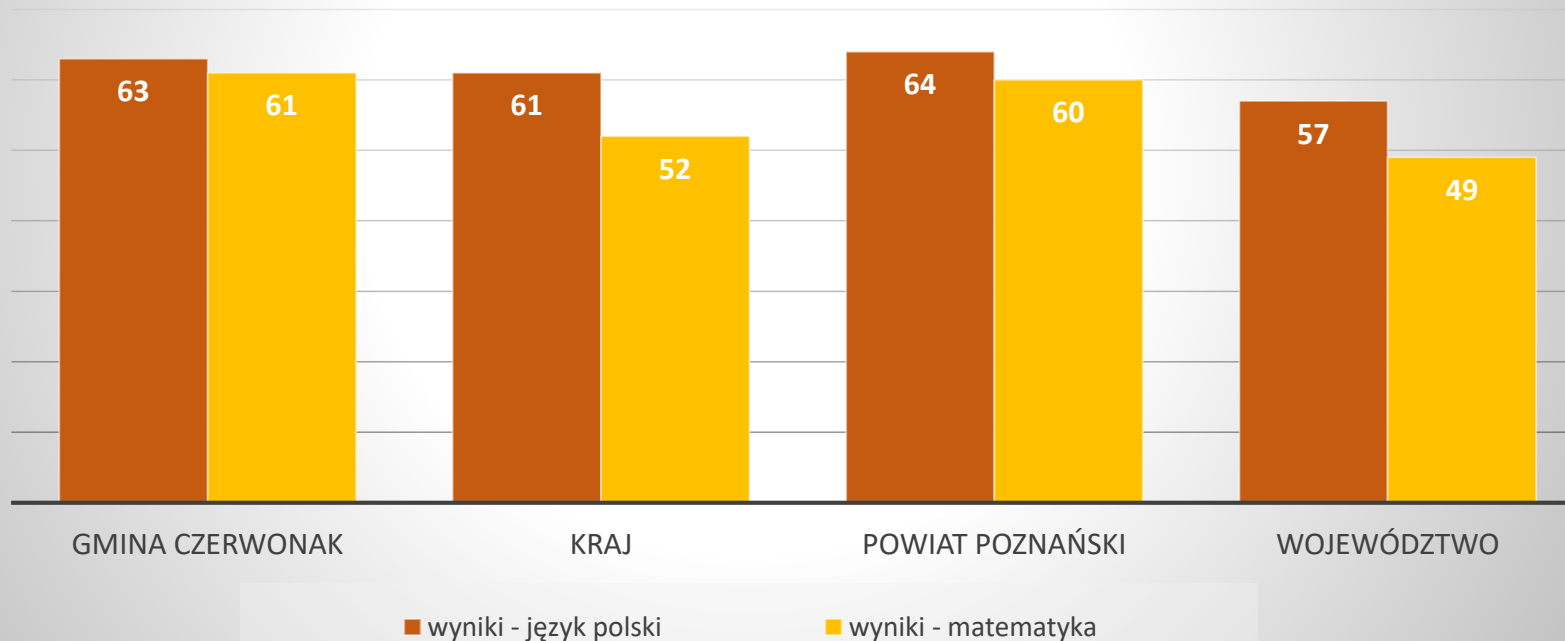
**WYNIKI EGZAMINÓW  
ÓSMOKLASISTY (%)  
ROK SZKOLNY  
2023/2024**

<b>SZKOŁA</b>	<b>JĘZYK POLSKI</b>	<b>MATEMATYKA</b>	<b>JĘZYK ANGIELSKI</b>
<b>SP CZERWONAK</b>	64	67	72
<b>SP KICIN</b>	69	75	83
<b>ZSP OWIŃSKA</b>	62	58	76
<b>SP BOLECHOWO - OSIEDLE</b>	62	48	86
<b>SP KOZIEGŁOWY</b>	60	54	59
<b>GMINA CZERWONAK</b>	<b>63</b>	<b>61</b>	<b>72</b>
<b>POWIAT POZNAŃSKI</b>	64	60	74
<b>WOJEWODZTWO</b>	57	49	64
<b>KRAJ</b>	61	52	66

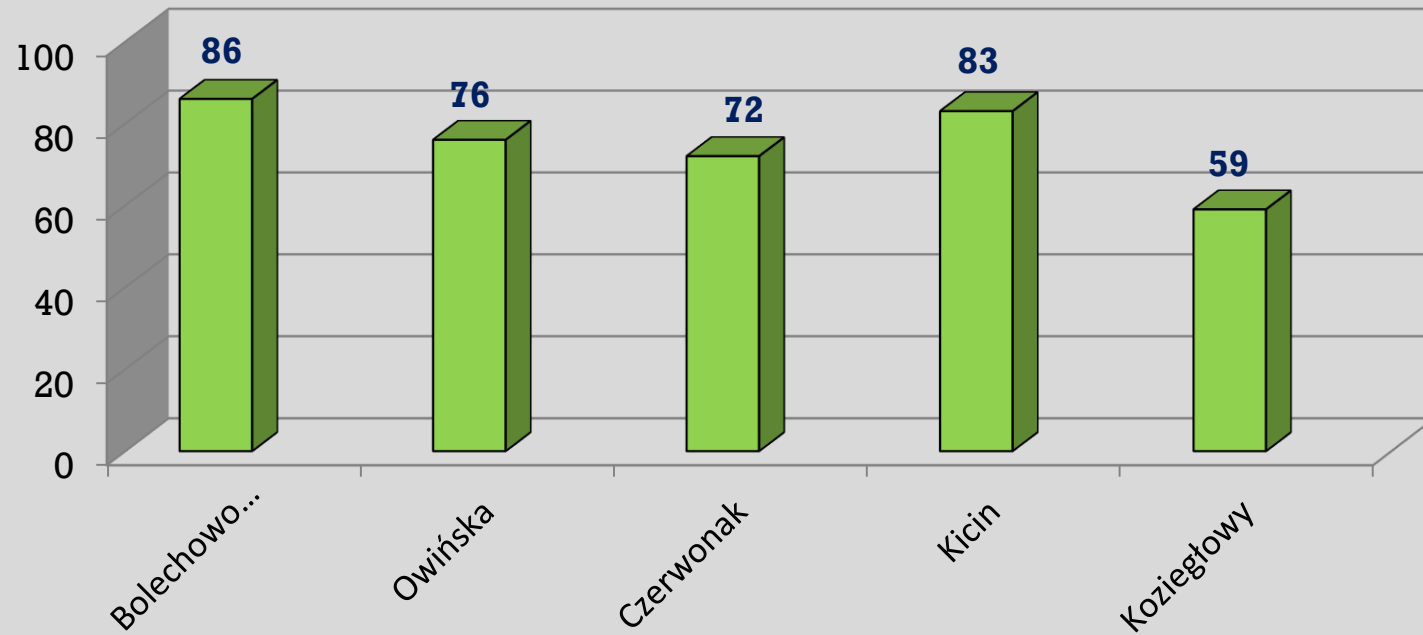
*Wyniki egzaminów ósmoklasisty w roku szkolnym 2023/2024 - język polski  
i matematyka*



## Wyniki egzaminów ósmoklasisty 2023/2024

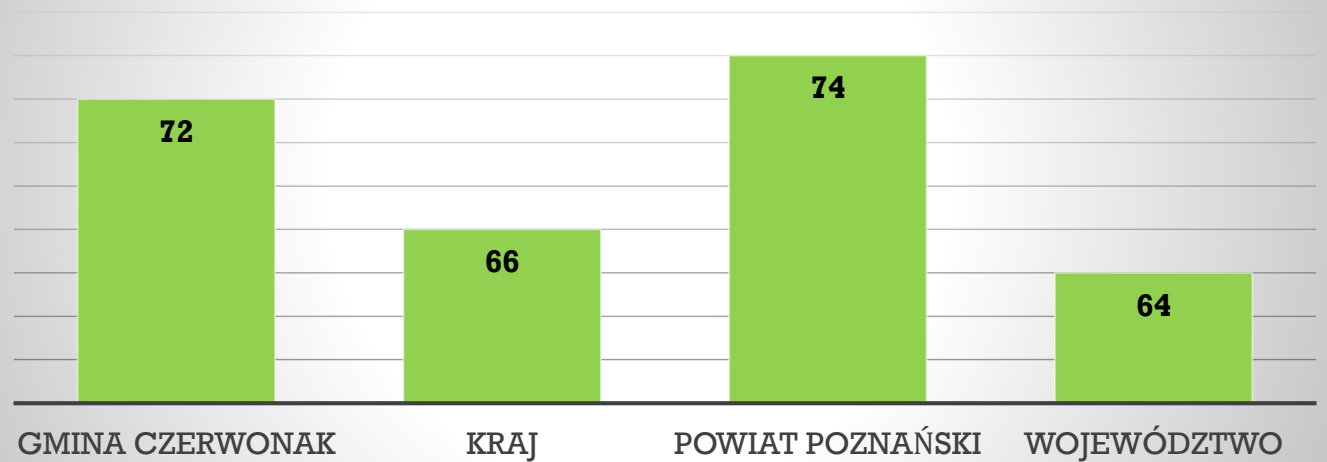


*Wyniki egzaminów ósmoklasisty w roku szkolnym 2023/2024 - język angielski*



■ Wyniki - język angielski

**wyniki- język angielski**



# Wyniki staninowe

SZKOŁA	JĘZYK POLSKI	MATEMATYKA	JĘZYK ANGIELSKI	Liczba zdających
SP CZERWONAK	6	6	6	38
SP KICIN	6	6	7	21
SP OWIŃSKA	6	5	6	22
SP BOLECHOWO- OSIEDLE	6	5	7	15
SP KOZIEGŁOWY	6	5	5	34

STANIN	NAZWA STANINA	PRZEDZIAŁ WYNIKÓW
1	najniższy	do 4%
2	bardzo niski	4% - 10%
3	niski	11% - 22%
4	niżej średni	23% - 39%
5	średni	40% - 59%
6	wyżej średni	60% - 76%
7	wysoki	77% - 88%
8	bardzo wysoki	89% - 95%
9	najwyższy	powyżej 95%

**Wyniki staninowe egzaminów ósmoklasisty  
w roku szkolnym 2023/2024**

